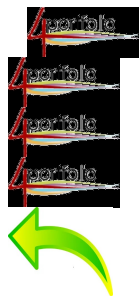


Электронное портфолио



Вход в программу

Что такое электронное портфолио школьника?

Электронное портфолио школьников – это инструментальная среда информационной поддержки формирования новой модели портфолио учащихся в условиях введения новых Федеральных Государственных Образовательных Стандартов. Предназначена для фиксации, накопления и оценки результатов деятельности и достижений в разных областях деятельности учащихся с помощью информационных технологий.

Электронное портфолио позволяет упростить процесс отслеживания индивидуальной траектории школьников, развития и личностного роста, анализа и самоанализа.

Электронное портфолио обеспечивает:

- накопление различных данных (информации) в электронном виде в течение всего периода обучения;
- наглядность основной компетентности учащегося за выбранный (заданный) период;
- проведение анализа показателей приведших к желательным (нежелательным) результатам;
- развитие мышления учащегося (гибкость, рациональность, оригинальность) и умения решать абстрактные задачи;
- развитие способности осуществлять самоконтроль и самооценку;
- формирование прикладных умений (способность решать практические задачи, применяя имеющиеся знания;
- формирование коммуникативных умений учащегося;
- формирование интересов (увлечённости) к конкретным областям знаний и будущей профессии.

Какие сервисы можно использовать для создания цифрового портфолио?

1.

Сервис «Школьное портфолио»

Что такое «Школьное портфолио»? [«Школьное портфолио»](#) — образовательный сервис для школьников и их родителей на Госуслугах, в котором можно:

- узнать количество дней до каникул, оценки за прошлые периоды, средний балл ребёнка по каждому предмету;
- получить информацию о школьных событиях и результатах проверочных работ
- создать учётную запись ребёнка

Разделы «Школьного портфолио»

«Лента событий» — информация о родительских собраниях, внеклассных мероприятиях, контрольных и других школьных событиях

«Оценки» — информация об оценках за прошлые периоды учёбы ребёнка по всем предметам

«Средний балл в классе» — статистика успеваемости ребёнка и динамика среднего балла по каждому предмету

«Посещаемость» — статистика посещаемости за текущий учебный период

«До каникул осталось» — счётчик дней до начала каникул

[Перейти в сервис «Школьное портфолио»](#)

[Доступ к «Школьному портфолио» для родителей](#)

[Доступ ребёнку к «Школьному портфолио»](#)

2.

Электронный дневник

В электронном дневнике [Дневник.ру](https://dnevnik.ru) есть вкладка «Портфолио», которую можно пополнять. Из безусловных плюсов можно отметить защиту персональных данных. Из минусов можно отметить локальность этого сервиса — портфолио доступно будет только учителям и администрации школы. И еще негибкий шаблон — да, кроме дипломов туда можно добавить описание увлечений, свои спортивные достижения, но всё это будет выглядеть сухо и без индивидуальной картинки. А ведь задача портфолио — выделиться

3.

Облачные сервисы

Самый простой способ — разместить на облачный диск сканы дипломов, материалы каких-либо проектов (научных, творческих): фото, видео, тексты, презентации, описать свои образовательные задачи и каким путём идет их достижения. И дать доступ тому, кто этим интересуется. Это будет простая и понятная структура из тематических папок, раскрывая которые можно получить информацию о школьнике. Из плюсов — доступность выше, чем в предыдущем варианте. Из минусов, опять же, изящества решению явно не хватает.

4.

Страничка в соцсетях

Можно завести профиль, который рассказывает о школьнике в образовательном плане. В шапке страницы можно разместить способы навигации #ГТО и т.п. Из такой странички можно сделать живой инструмент — собирать лайки и комментарии. Некоторые школьники, которые, допустим, занимаются рисованием ведут подобные страницы, собирая свой фан-клуб с детства. И это круто! Из плюсов — открытость, доступ к коммуникациям, сбору отзывов. Из минусов — шаблон соцсети диктует форму. Портфолио «размажется» по стене и заинтересованному надо будет копаться в данных, чтобы собрать целостное представление о школьнике.

5.

Блог

Это хороший инструмент, который позволит не только разместить продукты, достижения, но и рассказать о пути развития школьника. Почему я участвую в олимпиадах по биологии? Потому что считаю, что будущее за биотехнологиями. И сразу выстраивается картинка будущего специалиста. Это хороший подход, иллюстрирующий сознательность выбора школьника. Собственно, от соцсетей не очень сильно отличается и имеет те же плюсы и минусы. Просто блоги чуть больше заточены на тексты и есть возможность четче донести

6.

Свой собственный сайт

Пожалуй, это один из лучших вариантов. Сам дизайн сайта, структура информации, способ её подачи уже много может рассказать о школьнике. Да и сегодня это совсем не сложно с конструкторами сайтов. Из минусов можно отметить только трудоёмкость. Но плюсы тут очевидны. Самые популярные конструкторы имеют бесплатные тарифы, так что пока этого не потребуют обстоятельства (например, задача продвигать сайт в поисковой выдаче) разумно пользоваться бесплатным предложением.

Портфолио учащегося — сервис для школьников и родителей

Благодаря сервису вы сможете хранить в электронном виде данные о всех многолетних достижениях и успехах ребенка в процессе учебы или исследовательской деятельности: олимпиадах, конкурсах, спортивных соревнованиях, секциях и др.


Портфолио учащегося состоит из нескольких разделов:

«Обо мне»
«Творчество»
«Учеба»
«Культура»
«Наука»
«Спорт»
«Гражданская активность»
«Моя профессия»

Во всех разделах в структурированном виде представлена информация о достижениях школьника, сохраненная в системе и других подведомственных системах Департамента образования города. Удобный интерфейс сервиса позволит не только просматривать

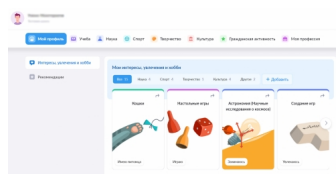
данные, но и редактировать их, а также добавлять новую информацию.

Видеообзор функционала



Раздел «Обо мне»

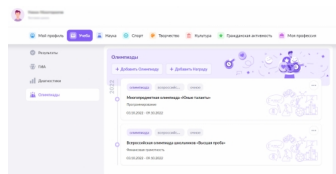
В разделе «Обо мне» вы можете добавить информацию о ваших интересах, увлечениях и хобби.



Раздел «Учеба»

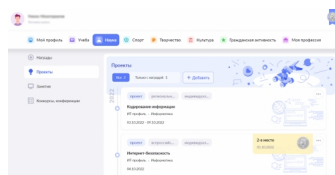
В разделе «Учеба» отражена информация об успеваемости ребенка, его результатах за государственные экзамены, статистика выполненных самодиагностик в библиотеке по разным предметам.

Также в этом разделе доступна информация об участии школьника в олимпиадах.



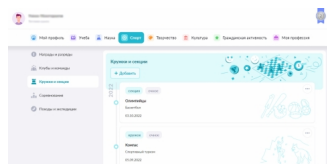
Раздел «Наука»

В разделе «Наука» отражена информация о научных проектах ребенка, кружках, которые он посещает в рамках научно-познавательной деятельности, его участии в конкурсах, конференциях, а также о полученных наградах.



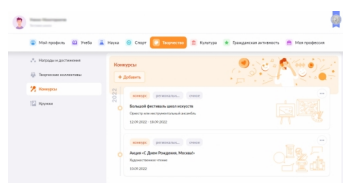
Раздел «Спорт»

В разделе «Спорт» содержится информация о спортивной жизни ученика, его членстве в спортивных клубах, победах на соревнованиях.



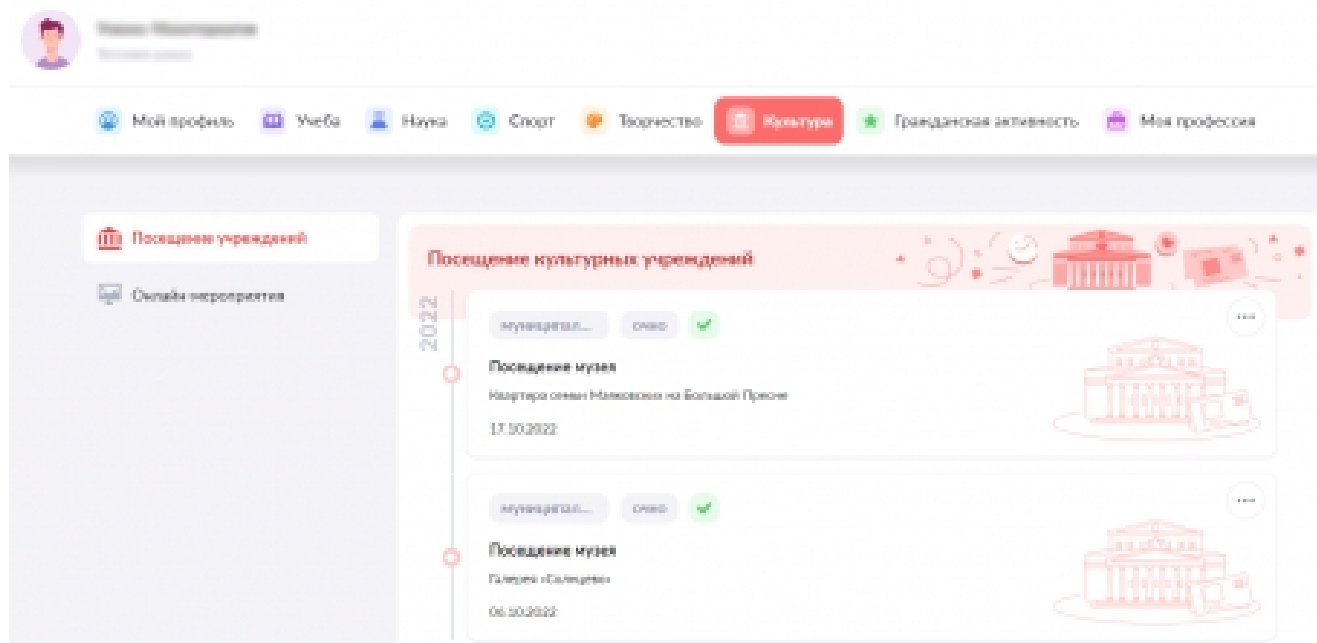
Раздел «Творчество»

В разделе «Творчество» представлена информация о творческой жизни ребенка, его достижениях, посещении кружков.



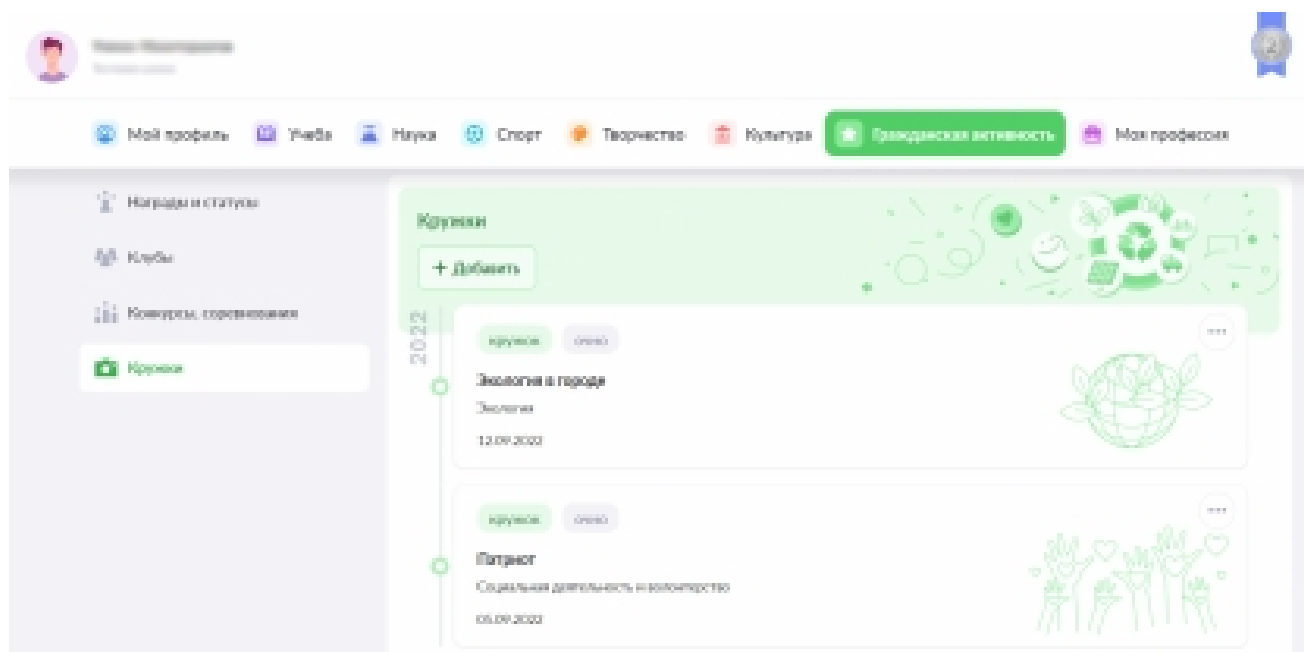
Раздел «Культура»

В разделе «Культура» родители и школьники смогут увидеть данные о посещении музеев, выставок, кинотеатров, а также онлайн-мероприятий.



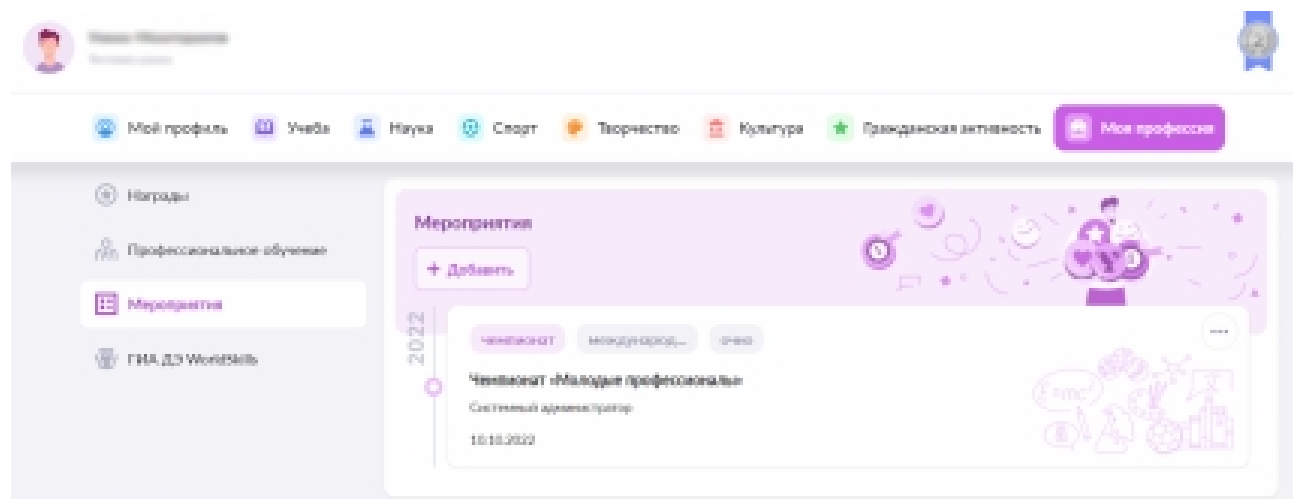
Раздел «Гражданская активность»

В разделе «Гражданская активность» представлена информация об участии школьников в военно-патриотических мероприятиях, общественных движениях, социальных конкурсах.



Раздел «Моя профессия»

В разделе «Моя профессия» вы можете посмотреть информацию о прохождении профессионального обучения.



Все материалы можно легко переслать организации или частному лицу в виде ссылки на документ.

